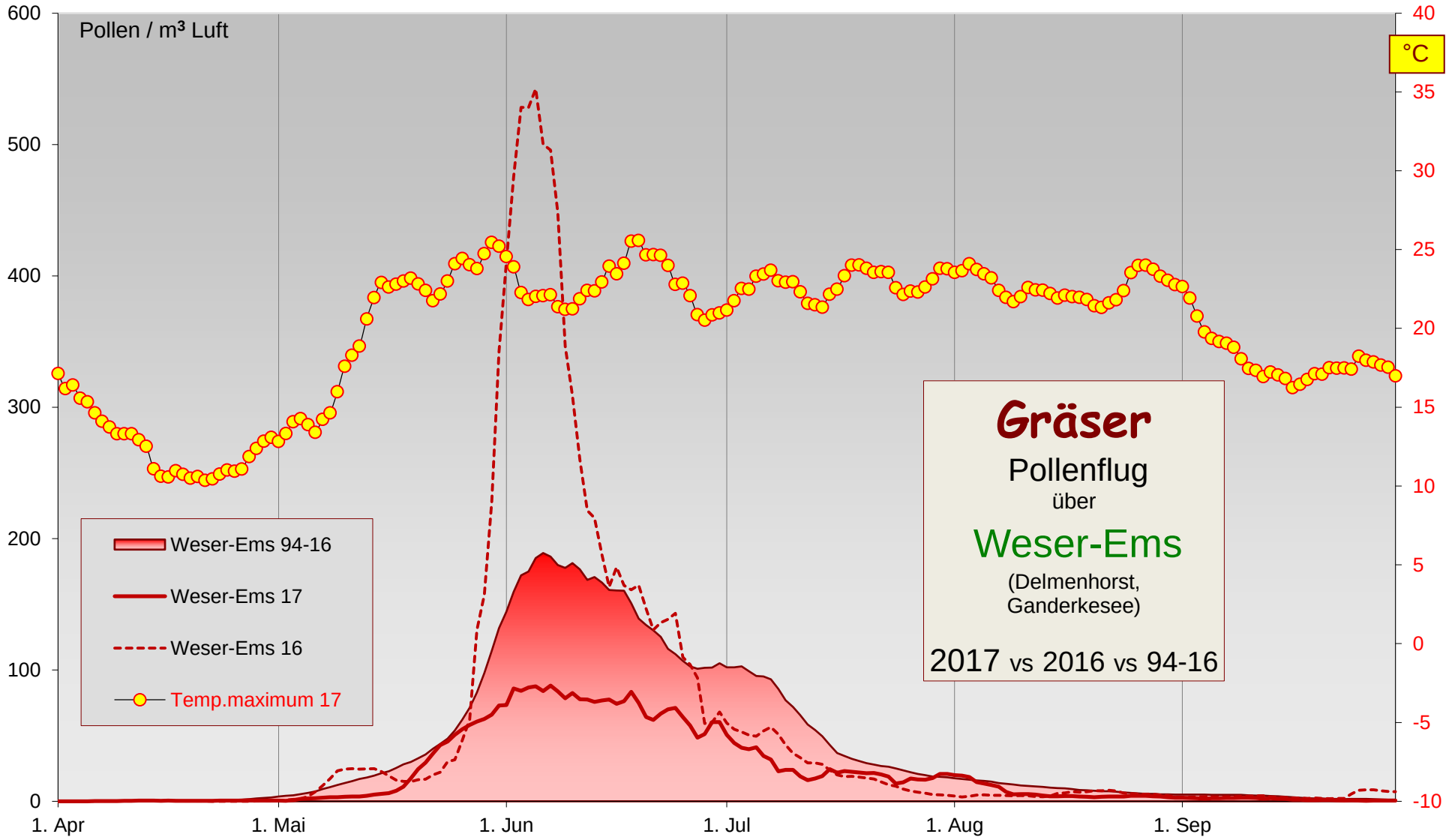
Pollen / m³ Luft
°C
600
500
400
300
200
100
0
40
35
30
25
20
15
10
5
0
-5
-10
1. Apr
1. Mai
1. Jun
1. Jul
1. Aug
1. Sep
Weser-Ems 94-16
Weser-Ems 17
Weser-Ems 16
Temp.maximum 17
Gräser
Pollenflug
über
Weser-Ems
(Delmenhorst,
Ganderkesee)
2017 vs 2016 vs 94-16

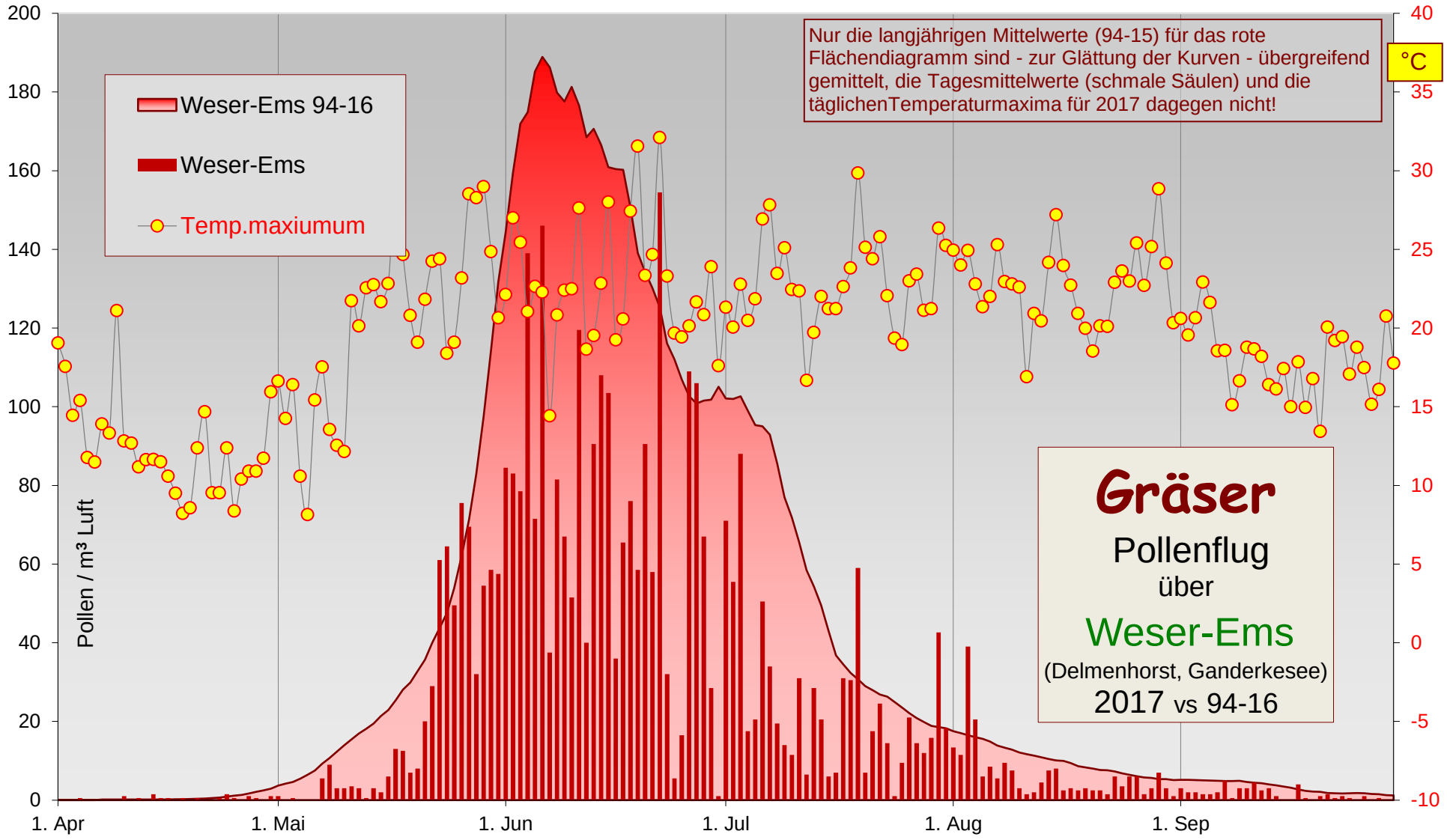
Nur die langjährigen Mittelwerte (94-15) für das rote Flächendiagramm sind - zur Glättung der Kurven - übergreifend gemittelt, die Tagesmittelwerte (schmale Säulen) und die täglichenTemperaturmaxima für 2017 dagegen nicht!
Weser-Ems 94-16
Weser-Ems
Temp.maxiumum
°C
Pollen / m³ Luft
Gräser
Pollenflug
über
Weser-Ems
(Delmenhorst, Ganderkesee)
2017 vs 94-16
200
180
160
140
120
100
80
60
40
20
0
40
35
30
25
20
15
10
5
0
-5
-10
1. Apr
1. Mai
1. Jun
1. Jul
1. Aug
1. Sep

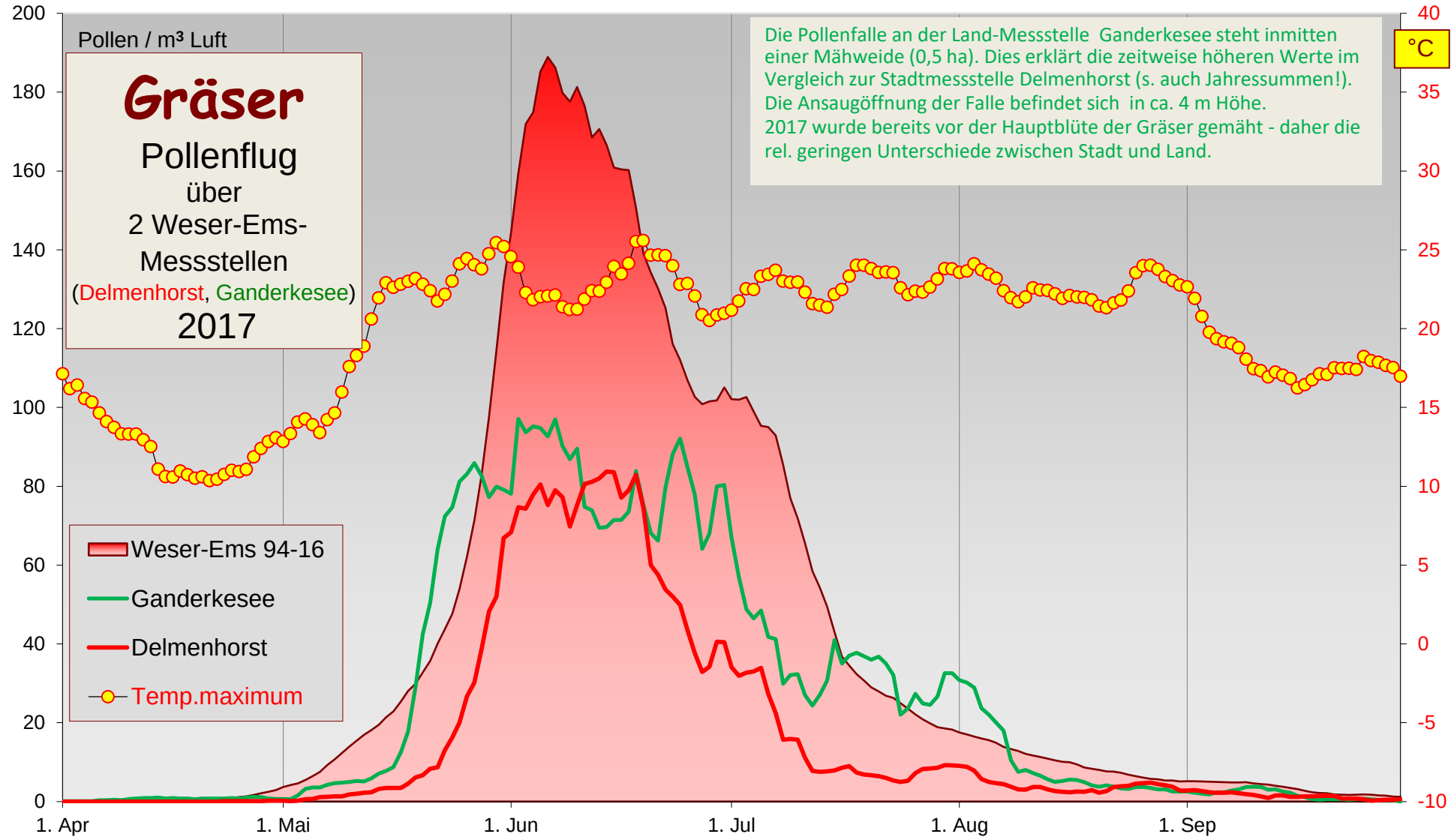
Pollen / m³ Luft
Gräser
Pollenflug
über
2 Weser-Ems-
Messstellen
(Delmenhorst, Ganderkesee)
2017
Die Pollenfalle an der Land-Messstelle Ganderkesee steht inmitten einer Mähweide (0,5 ha). Dies erklärt die zeitweise höheren Werte im Vergleich zur Stadtmessstelle Delmenhorst (s. auch Jahressummen!). Die Ansaugöffnung der Falle befindet sich in ca. 4 m Höhe.
2017 wurde bereits vor der Hauptblüte der Gräser gemäht - daher die rel. geringen Unterschiede zwischen Stadt und Land.
°C
Weser-Ems 94-16
Ganderkesee
Delmenhorst
Temp.maximum
200
180
160
140
120
100
80
60
40
20
0
40
35
30
25
20
15
10
5
0
-5
-10
1. Apr
1. Mai
1. Jun
1. Jul
1. Aug
1. Sep

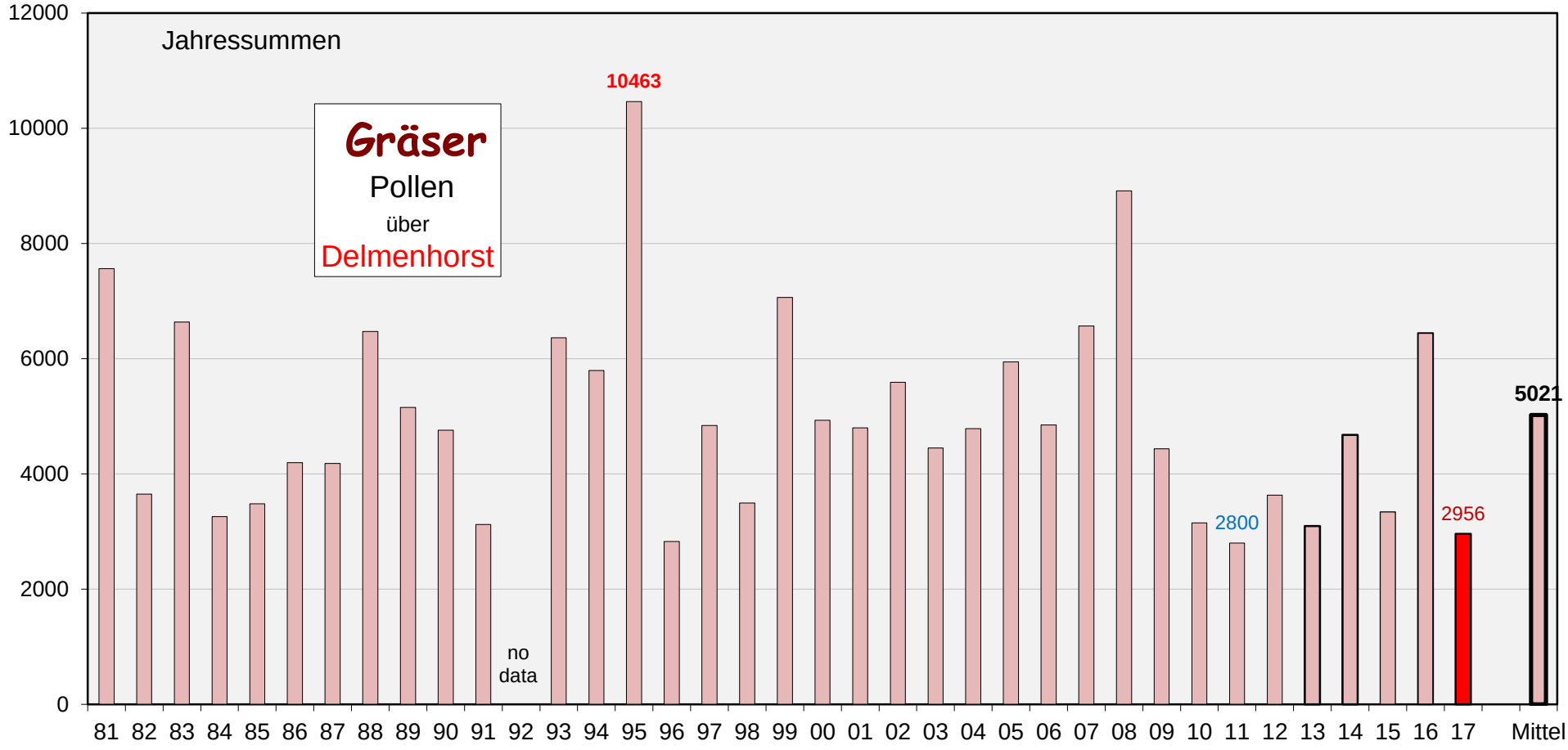
Jahressummen
Gräser
Pollen
über
Delmenhorst
10463
5021
2800
2956
no
data
12000
10000
8000
6000
4000
2000
0
81 82 83 84 85 86 87 88 89 90 91 92 93 94 95 96 97 98 99 00 01 02 03 04 05 06 07 08 09 10 11 12 13 14 15 16 17 Mittel

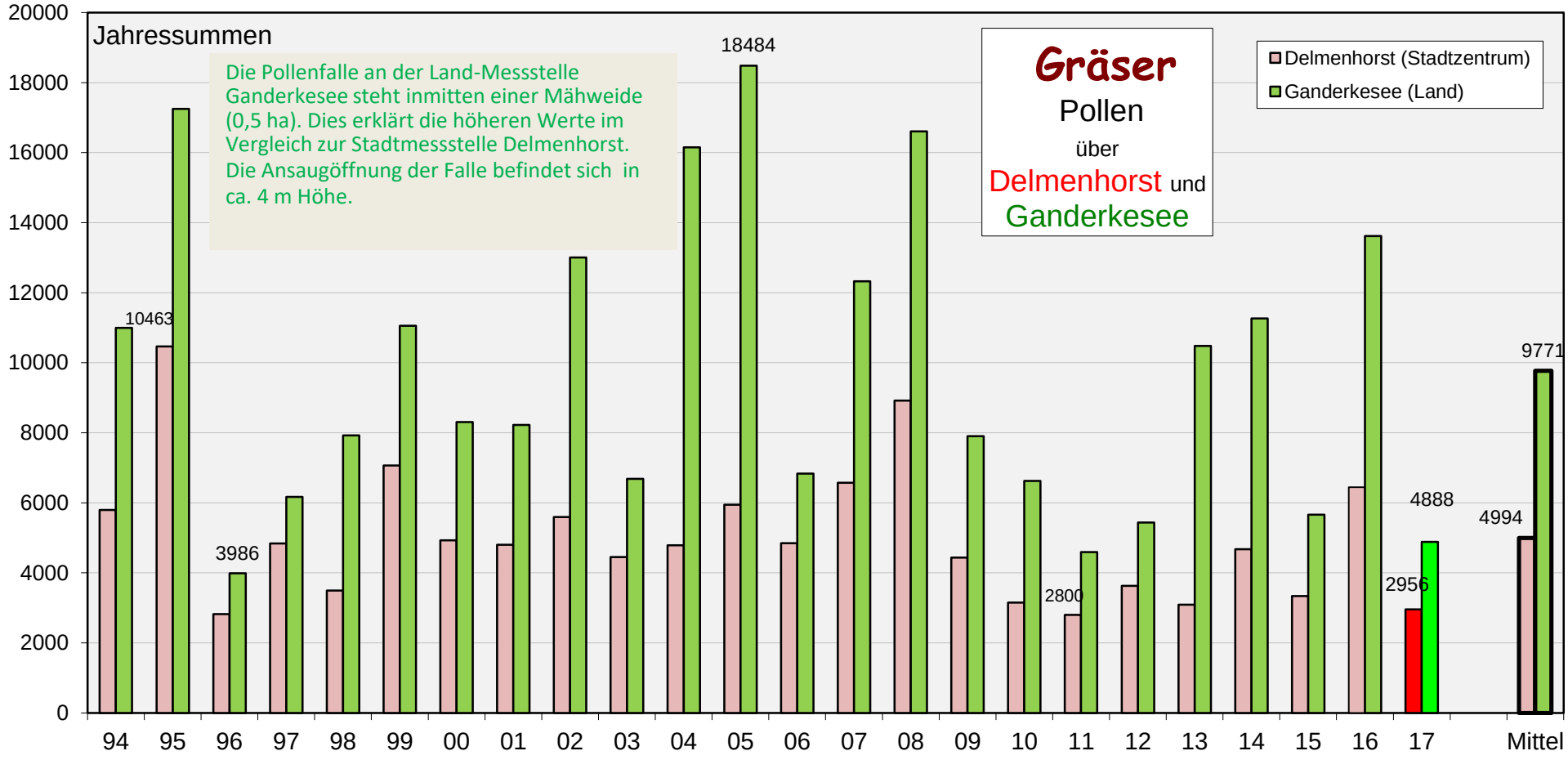
Jahressummen
Die Pollenfalle an der Land-Messstelle Ganderkesee steht inmitten einer Mähweide (0,5 ha). Dies erklärt die höheren Werte im Vergleich zur Stadtmessstelle Delmenhorst. Die Ansaugöffnung der Falle befindet sich in ca. 4 m Höhe.
Gräser
Pollen
über
Delmenhorst und
Ganderkesee
Delmenhorst (Stadtzentrum)
Ganderkesee (Land)
20000
18000
16000
14000
12000
10000
8000
6000
4000
2000
0
10463
3986
18484
2800
2956
4888
4994
9771
94
95
96
97
98
99
00
01
02
03
04
05
06
07
08
09
10
11
12
13
14
15
16
17
Mittel

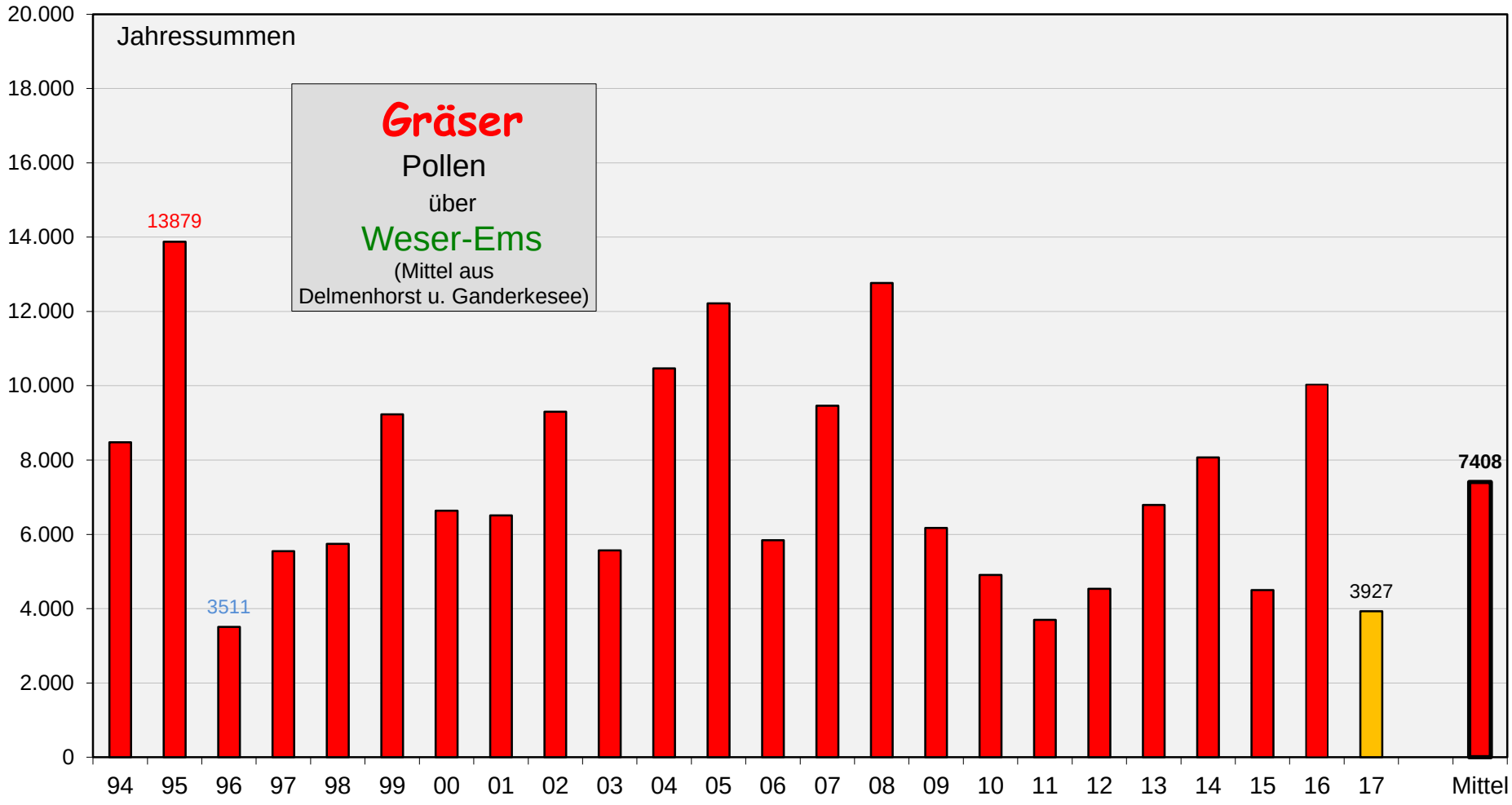
Jahressummen
Gräser
Pollen
über
Weser-Ems
(Mittel aus
Delmenhorst u. Ganderkesee)
20.000
18.000
16.000
14.000
12.000
10.000
8.000
6.000
4.000
2.000
0
13879
3511
3927
7408
94
95
96
97
98
99
00
01
02
03
04
05
06
07
08
09
10
11
12
13
14
15
16
17
Mittel