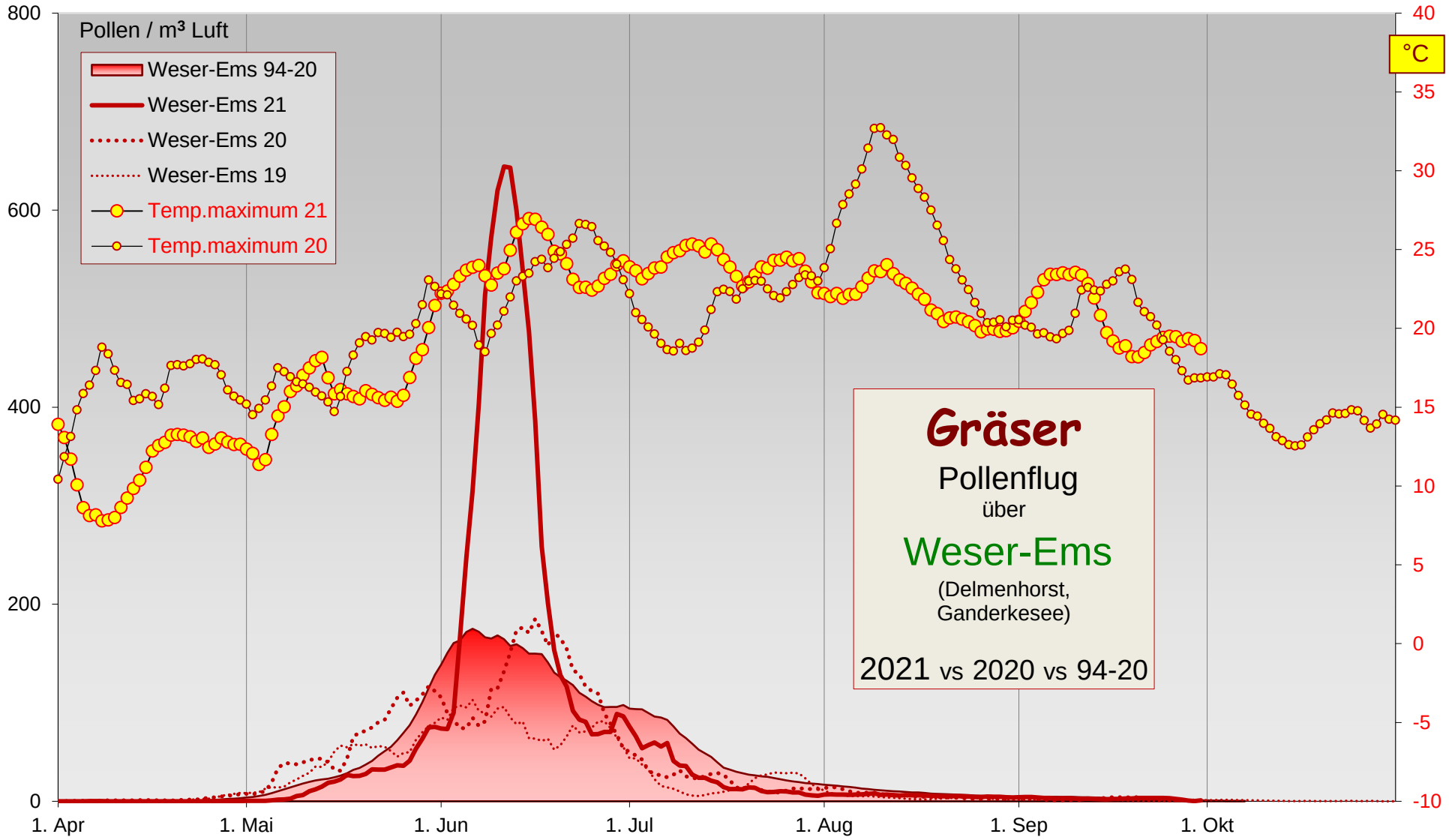

Gras WEms Jaga Nomi

Dr. R. Wachter

26.11.2021 18:43

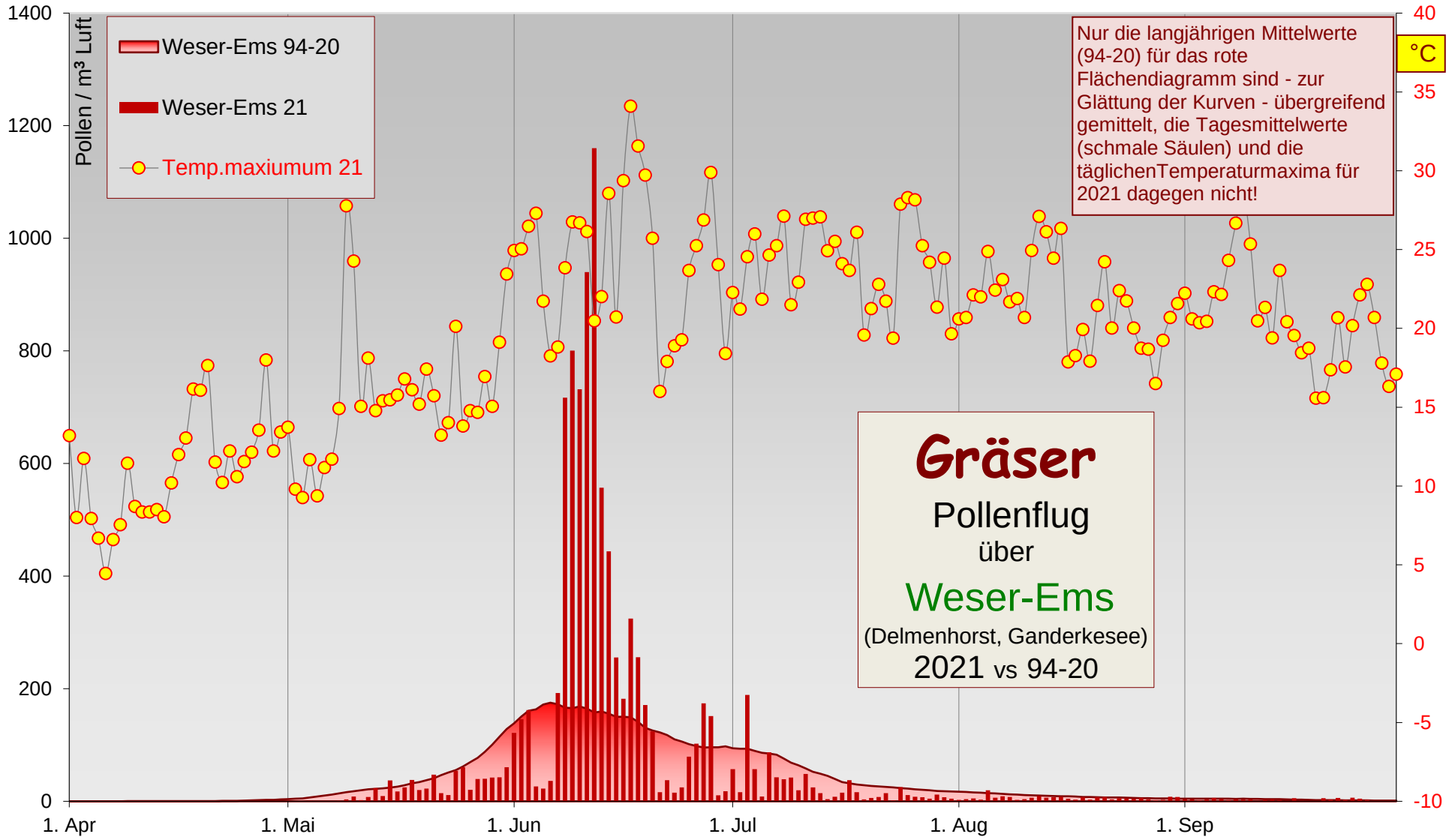
Pollen / m³ Luft
1400
1200
1000
800
600
400
200
0
Weser-Ems 94-20
Weser-Ems 21
Temp.maxiumum 21
Nur die langjährigen Mittelwerte (94-20) für das rote Flächendiagramm sind - zur Glättung der Kurven - übergreifend gemittelt, die Tagesmittelwerte (schmale Säulen) und die täglichenTemperaturmaxima für 2021 dagegen nicht!
°C
40
35
30
25
20
15
10
5
0
-5
-10
Gräser
Pollenflug
über
Weser-Ems
(Delmenhorst, Ganderkesee)
2021 vs 94-20
1. Apr
1. Mai
1. Jun
1. Jul
1. Aug
1. Sep

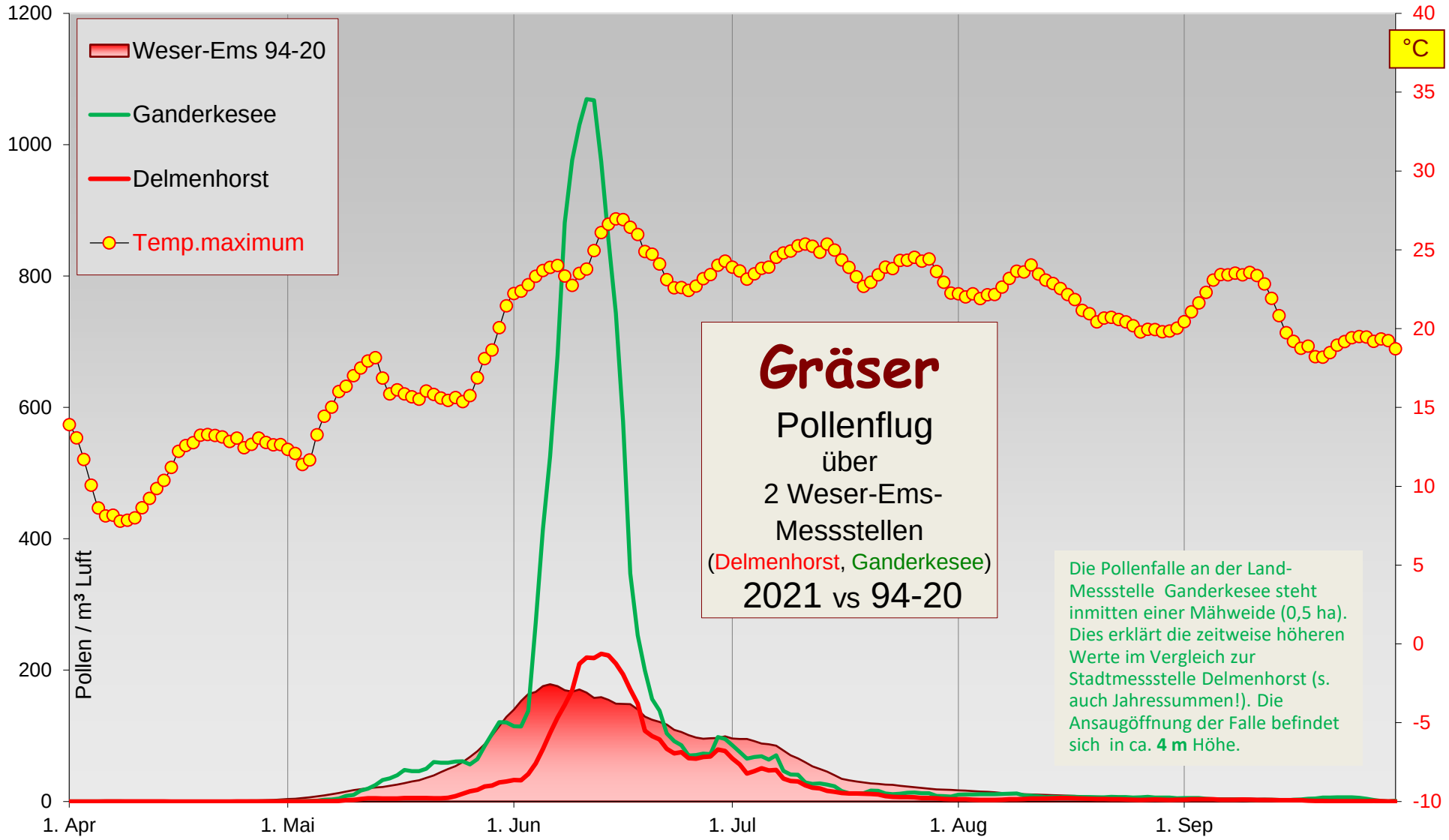
Weser-Ems 94-20
Ganderkesee
Delmenhorst
Temp.maximum
Gräser
Pollenflug
über
2 Weser-Ems-
Messstellen
(Delmenhorst, Ganderkesee)
2021 vs 94-20
Die Pollenfalle an der Land-Messstelle Ganderkesee steht inmitten einer Mähweide (0,5 ha). Dies erklärt die zeitweise höheren Werte im Vergleich zur Stadtmessstelle Delmenhorst (s. auch Jahressummen!). Die Ansaugöffnung der Falle befindet sich in ca. **4 m** Höhe.
Pollen / m³ Luft
°C
1200
1000
800
600
400
200
0
40
35
30
25
20
15
10
5
0
-5
-10
1. Apr
1. Mai
1. Jun
1. Jul
1. Aug
1. Sep