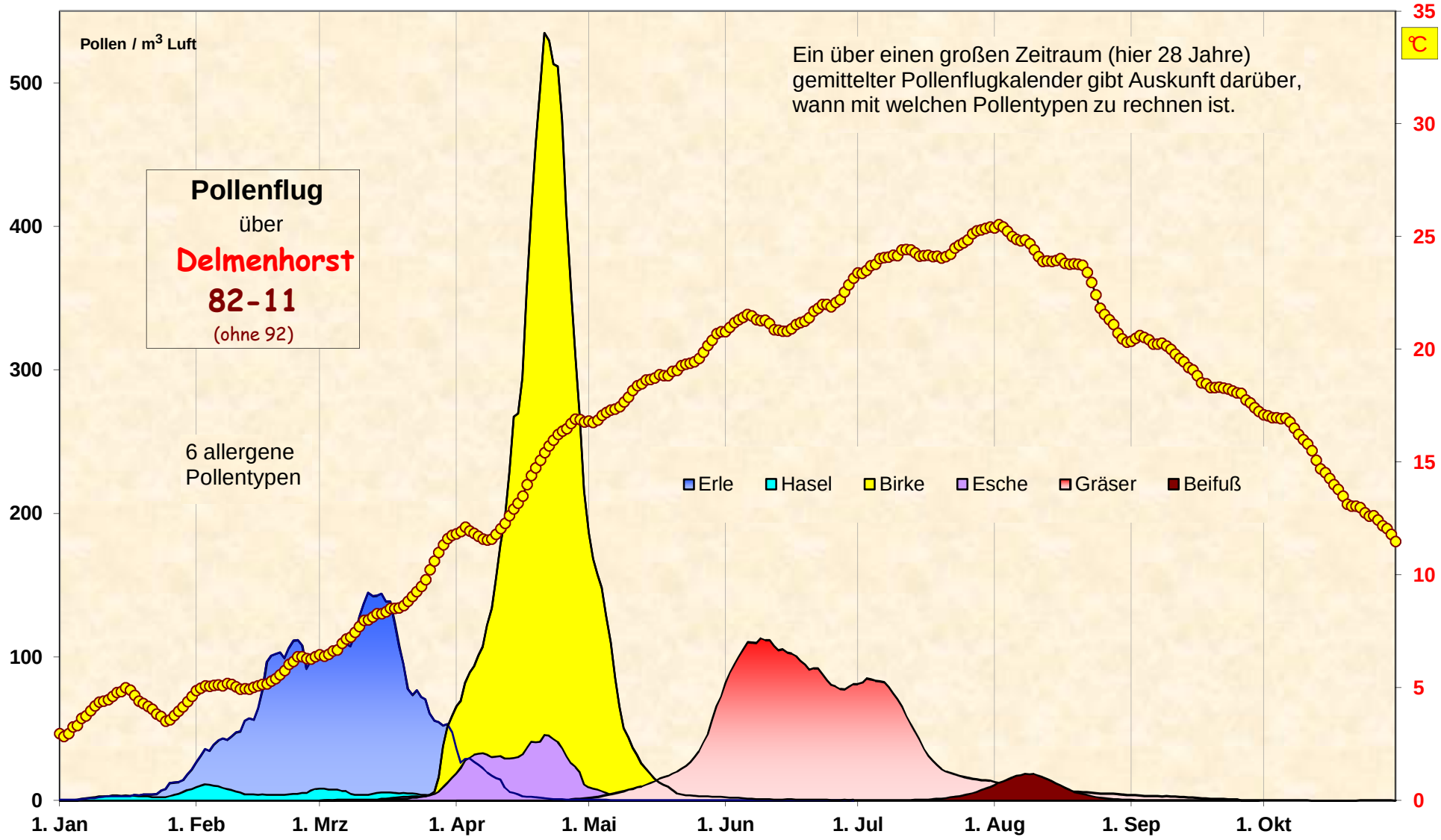
Pollen / m3 Luft
Ein über einen großen Zeitraum (hier 28 Jahre) gemittelter Pollenflugkalender gibt Auskunft darüber, wann mit welchen Pollentypen zu rechnen ist.
Pollenflug
über
Delmenhorst
82-11
(ohne 92)
6 allergene Pollentypen
Erle
Hasel
Birke
Esche
Gräser
Beifuß
℃
0
100
200
300
400
500
0
5
10
15
20
25
30
35
1. Jan
1. Feb
1. Mrz
1. Apr
1. Mai
1. Jun
1. Jul
1. Aug
1. Sep
1. Okt

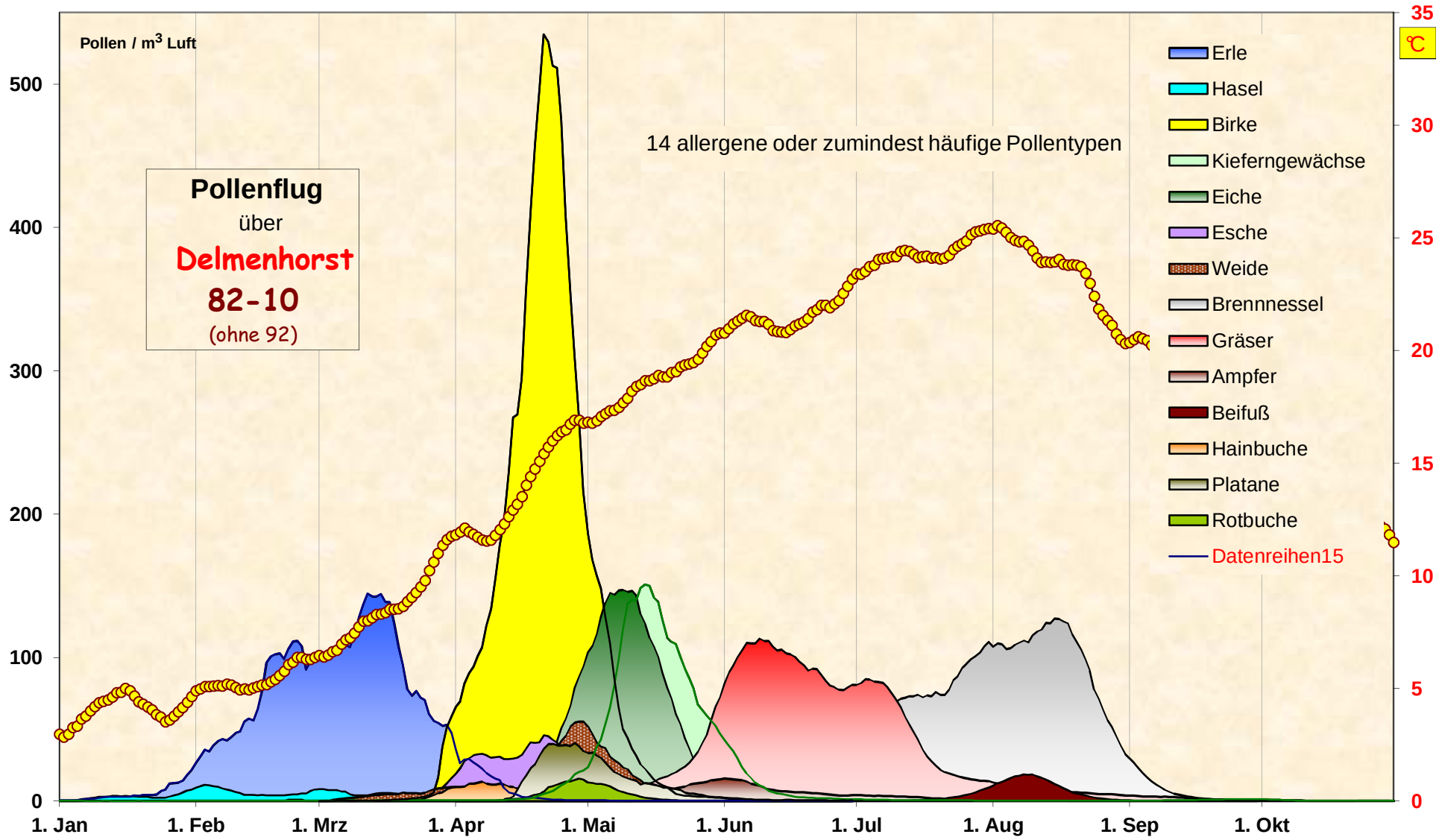
Pollen / m3 Luft
Pollenflug
über
Delmenhorst
82-10
(ohne 92)
14 allergene oder zumindest häufige Pollentypen
Erle
Hasel
Birke
Kieferngewächse
Eiche
Esche
Weide
Brennnessel
Gräser
Ampfer
Beifuß
Hainbuche
Platane
Rotbuche
Datenreihen15
℃
0
100
200
300
400
500
0
5
10
15
20
25
30
35
1. Jan
1. Feb
1. Mrz
1. Apr
1. Mai
1. Jun
1. Jul
1. Aug
1. Sep
1. Okt

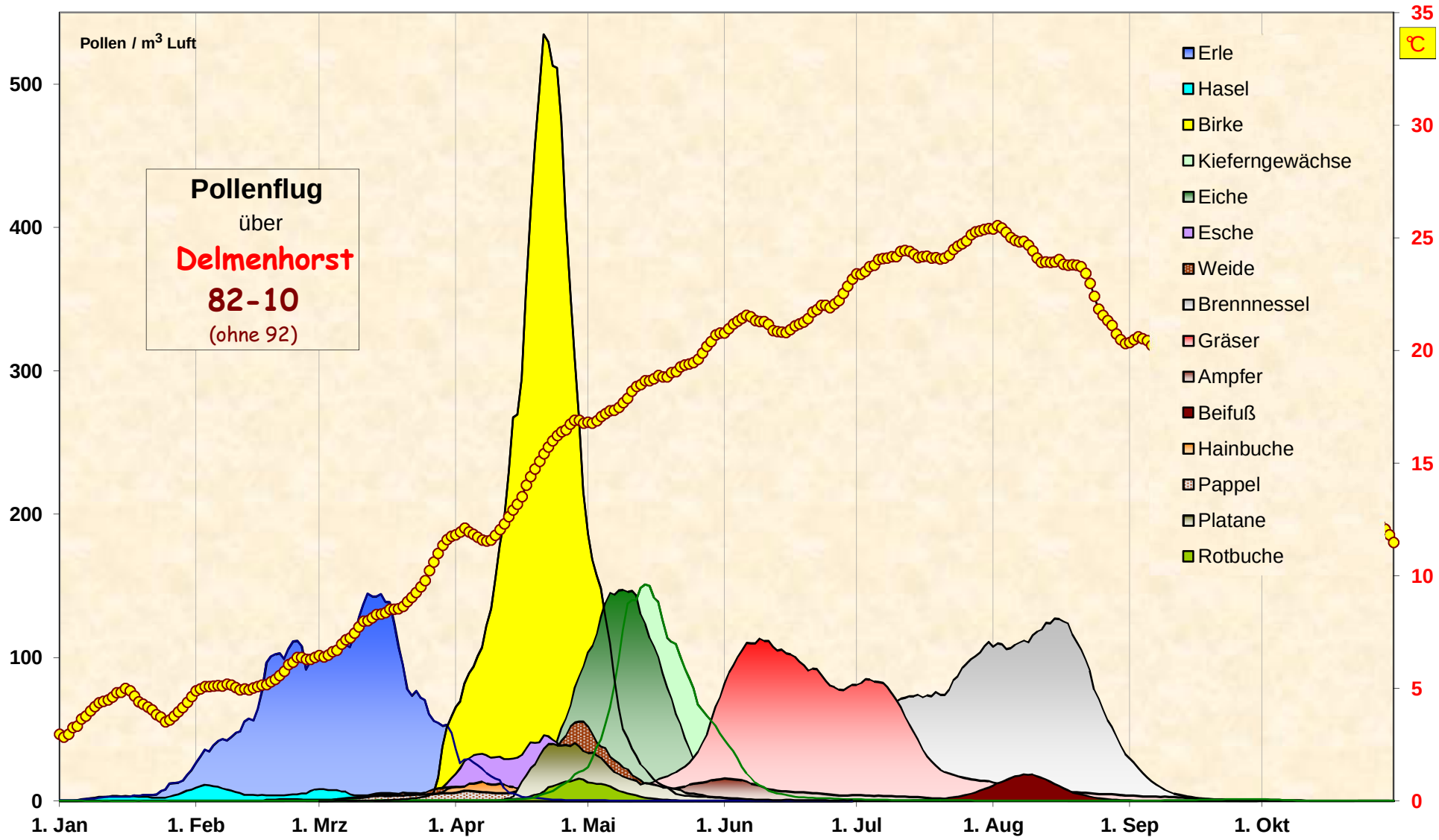
Pollen / m3 Luft
Pollenflug
über
Delmenhorst
82-10
(ohne 92)
Erle
Hasel
Birke
Kieferngewächse
Eiche
Esche
Weide
Brennnessel
Gräser
Ampfer
Beifuß
Hainbuche
Pappel
Platane
Rotbuche
℃
0
100
200
300
400
500
0
5
10
15
20
25
30
35
1. Jan
1. Feb
1. Mrz
1. Apr
1. Mai
1. Jun
1. Jul
1. Aug
1. Sep
1. Okt